



ESCUDO SEGUROS

SOCIEDAD ANONIMA

Manual de Usuario

EQUIS - Versión 1.0: Siniestros

Redactado por: Alejandra Omaña

Revisado por:

Introducción.....	3
1. Alta de Denuncias	4
1.1 Datos Generales	9
1.1.1 Ocurrencia.....	10
1.1.2 Datos de la Póliza	19
1.1.3 Entidad de la Denuncia	21
1.1.4 Datos Generales del Siniestro.....	23
1.2 Franquicias	26
1.3 Datos Específicos	27
1.3.1 Datos del conductor del vehículo asegurado	27
1.3.2 Características del lugar del siniestro	31
1.4 Agregar subsiniestro.....	33
1.4.1 Datos Específicos de Subsiniestro.....	44
1.4.1.1 Sección Propietario.....	44
1.4.1.2 Sección Conductor	45
1.4.1.3 Datos del Vehículo.....	46
1.5 Importe Subsiniestro	48

Introducción

Introducción

EQUIS es el sistema nuevo que implementará Escudo Seguros S.A para gestionar, controlar y ejecutar todas aquellas actividades inmersas en el negocio de una forma óptima. Es una herramienta con un gran potencial, que, gracias a la simplificación y automatización de procesos, permitirá a los operadores y productores de la empresa realizar sus actividades de una manera ágil y eficiente.

La implementación de este sistema en la empresa lleva implícito el concepto de: *innovación*.

Para muchas personas, la palabra innovar, desde luego, genera ruido, causa inquietudes y crea ciertas interrogantes, como:

- ¿Para qué cambiar la manera de hacer las cosas?
- ¿Por qué modificar el método de trabajo que se ha utilizado en los últimos 10 años y no ha resultado mal?

Para otras personas, la respuesta automática al hablar de un cambio es el rechazo al mismo: *No quiero, no puedo, no lo entiendo, era mejor lo anterior*.

Me gustó y quiero citar una frase de Steve Jobs en esta pequeña introducción: ***“la innovación es la que distingue al líder de los seguidores”***. Y si, es esta precisamente la ideología que se quiere transmitir en esta prestigiosa y distinguida compañía, Escudo Seguros S.A quiere convertirse en el líder del sector, y para ello se necesita transformar, cambiar e innovar la forma de llevar a cabo las actividades actualmente.

Nadie dijo que el cambio sería fácil y mucho menos que sería tan rápido, será un proceso que requerirá tiempo, pero es tiempo que valdrá la pena invertir. Escudo Seguros logrará mejorar su imagen y posicionarse como uno de los principales líderes del sector; esto contando con el apoyo, esfuerzo y dedicación de todos y cada uno de los integrantes que conforman el equipo de trabajo de la compañía.

Este instructivo va dirigido a los operadores del departamento de siniestros de Escudo Seguros S.A, con la finalidad de orientarles en el uso de EQUIS para llevar a cabo cada una de las actividades realizadas en el sector. Se espera el mayor entendimiento y receptividad del mismo, de igual forma se manifiesta que se encuentra a disposición el equipo de sistemas y la creadora del respectivo manual para las capacitaciones necesarias durante la implementación del sistema.

Alejandra Omaña

1. Alta de Denuncias

Al ingresar al sistema EQUIS, te encontrarás con un amplio menú, en la parte superior izquierda, conformado por los módulos siguientes: Configuración, Contabilidad, Tesorería, Siniestros, Emisión, Cobranza, Presupuesto, Pagos, Fondo Fijo y Reaseguro.

Para ingresar al menú de opciones de siniestros deberás hacer clic en Siniestros.




Observaciones:



Luego de haber hecho clic en el módulo Siniestros, en la parte inferior del menú se desplegará un submenú constituido por los siguientes submódulos: Gestionar, Reclamantes, Siniestros, Actuaciones Judiciales.

El submódulo siniestros es el que se utilizará para cargar una denuncia en el sistema.



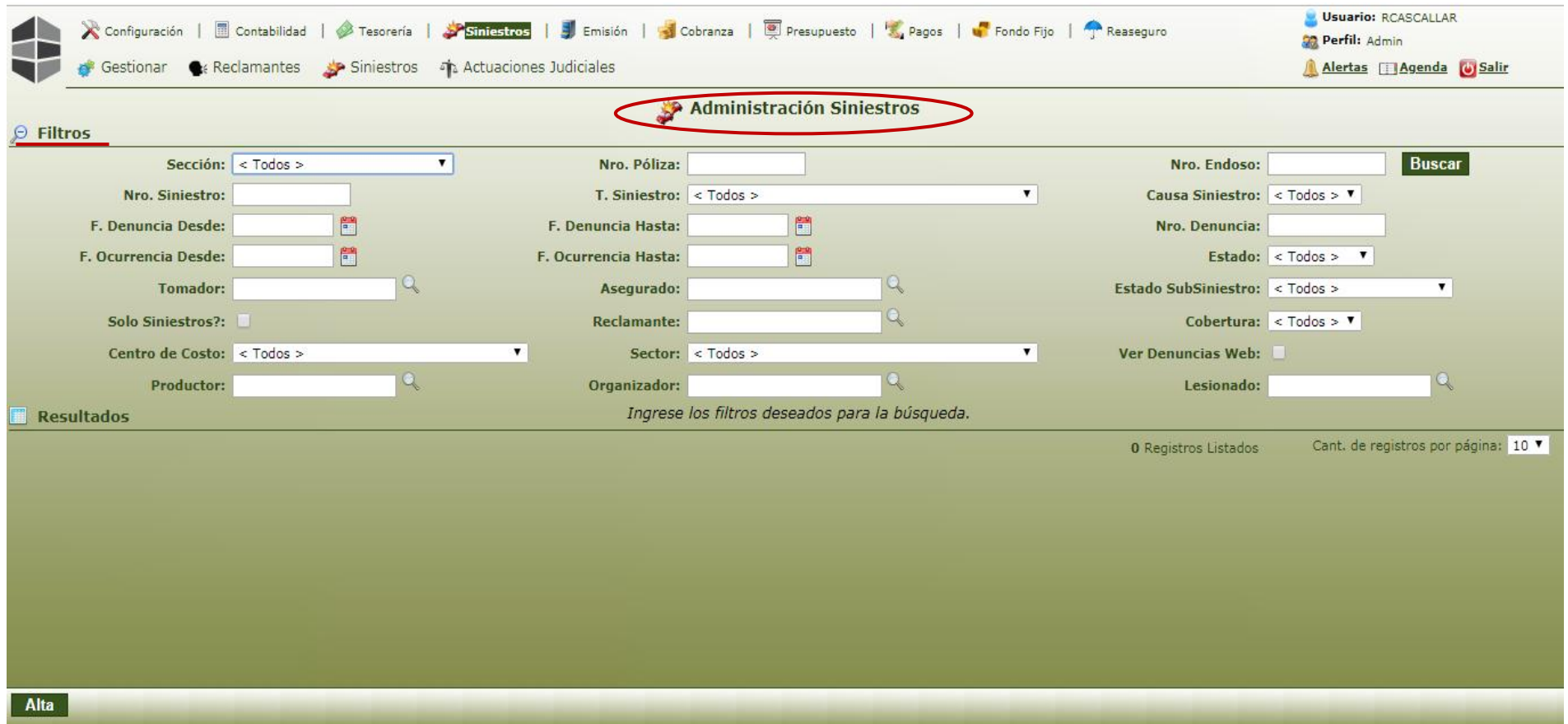
Observaciones:

Al colocar el puntero sobre el submódulo siniestros se desplegará un amplio listado, donde deberás seleccionar la primera opción que aparece, denominada: Administración



Observaciones:

Al seleccionar del listado la opción Administración, inmediatamente te vas a encontrar con la interfaz de Administración de Siniestros, en la misma podrás observar un conjunto de filtros que te permitirán buscar una denuncia de un siniestro o un siniestro según distintos parámetros como lo son: el número de la póliza, nombre del tomador, nombre del asegurado, entre otros que puedes observar en dicha interfaz.



The interface is titled "Administración Siniestros" and features a navigation bar with options like Configuración, Contabilidad, Tesorería, Siniestros, Emisión, Cobranza, Presupuesto, Pagos, Fondo Fijo, and Reaseguro. The main section is divided into "Filtros" (Filters) and "Resultados" (Results).

Filtros:

- Sección:** < Todos >
- Nro. Siniestro:** [Input field]
- F. Denuncia Desde:** [Input field]
- F. Ocurrencia Desde:** [Input field]
- Tomador:** [Input field]
- Solo Siniestros?:** [Checkbox]
- Centro de Costo:** < Todos >
- Productor:** [Input field]
- Nro. Póliza:** [Input field]
- T. Siniestro:** < Todos >
- F. Denuncia Hasta:** [Input field]
- F. Ocurrencia Hasta:** [Input field]
- Asegurado:** [Input field]
- Reclamante:** [Input field]
- Sector:** < Todos >
- Organizador:** [Input field]
- Nro. Endoso:** [Input field]
- Causa Siniestro:** < Todos >
- Nro. Denuncia:** [Input field]
- Estado:** < Todos >
- Estado SubSiniestro:** < Todos >
- Cobertura:** < Todos >
- Ver Denuncias Web:** [Checkbox]
- Lesionado:** [Input field]

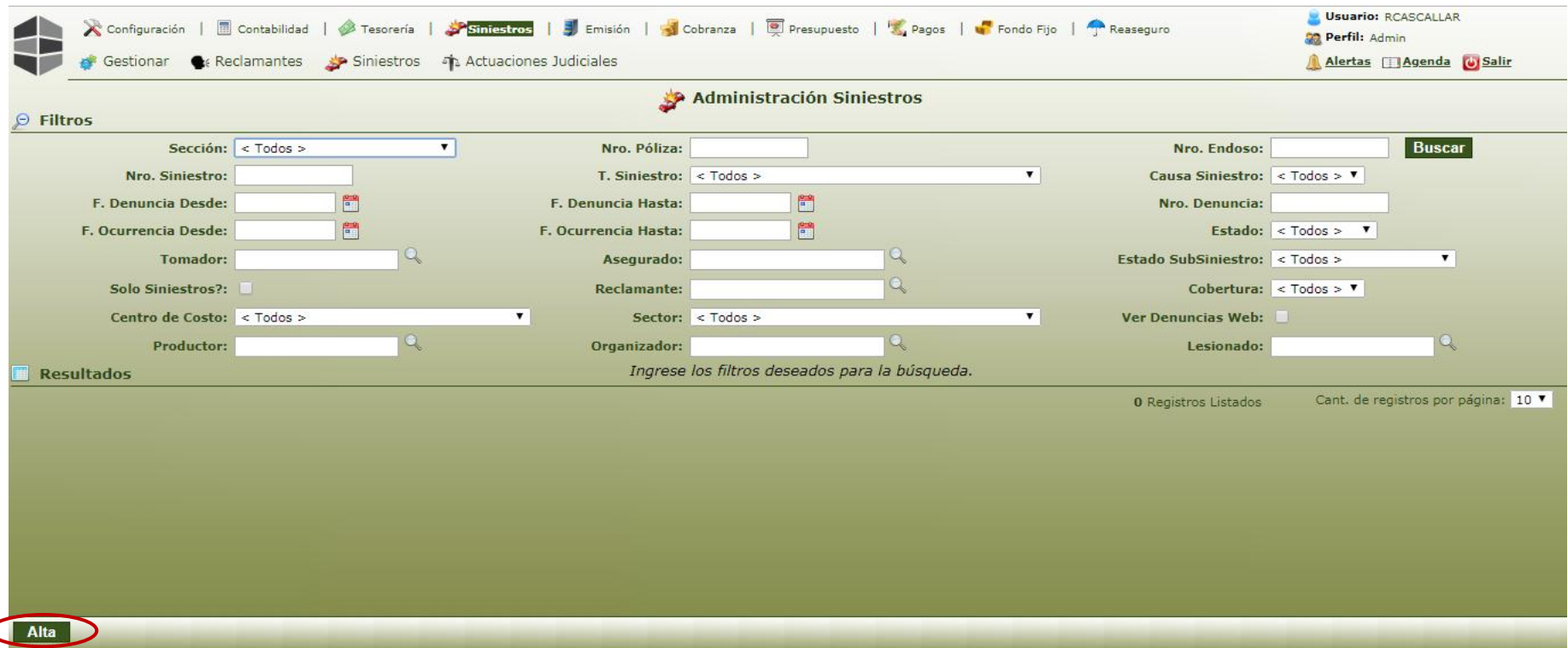
Resultados:

0 Registros Listados Cant. de registros por página: 10 ▼

Alta

Observaciones:

En la parte inferior izquierda de esta interfaz, te encontrarás con un botón que dice “Alta” al que deberás hacer clic para iniciar la carga en el sistema de una denuncia de un siniestro.



The screenshot shows the 'Administración Siniestros' (Claims Management) interface. At the top, there is a navigation bar with icons for Configuración, Contabilidad, Tesorería, Siniestros, Emisión, Cobranza, Presupuesto, Pagos, Fondo Fijo, and Reaseguro. Below this is a secondary bar with Gestionar, Reclamantes, Siniestros, and Actuaciones Judiciales. On the right, user information is displayed: Usuario: RCASCALLAR, Perfil: Admin, and links for Alertas, Agenda, and Salir.

The main section is titled 'Filtros' (Filters) and contains several input fields and dropdown menus for searching claims. These include:

- Sección: < Todos >
- Nro. Siniestro: [input field]
- F. Denuncia Desde: [calendar icon]
- F. Ocurrencia Desde: [calendar icon]
- Tomador: [input field with magnifying glass]
- Solo Siniestros?: [checkbox]
- Centro de Costo: < Todos >
- Productor: [input field with magnifying glass]
- Nro. Póliza: [input field]
- T. Siniestro: < Todos >
- F. Denuncia Hasta: [calendar icon]
- F. Ocurrencia Hasta: [calendar icon]
- Asegurado: [input field with magnifying glass]
- Reclamante: [input field with magnifying glass]
- Sector: < Todos >
- Organizador: [input field with magnifying glass]
- Nro. Endoso: [input field]
- Causa Siniestro: < Todos >
- Nro. Denuncia: [input field]
- Estado: < Todos >
- Estado SubSiniestro: < Todos >
- Cobertura: < Todos >
- Ver Denuncias Web: [checkbox]
- Lesionado: [input field with magnifying glass]

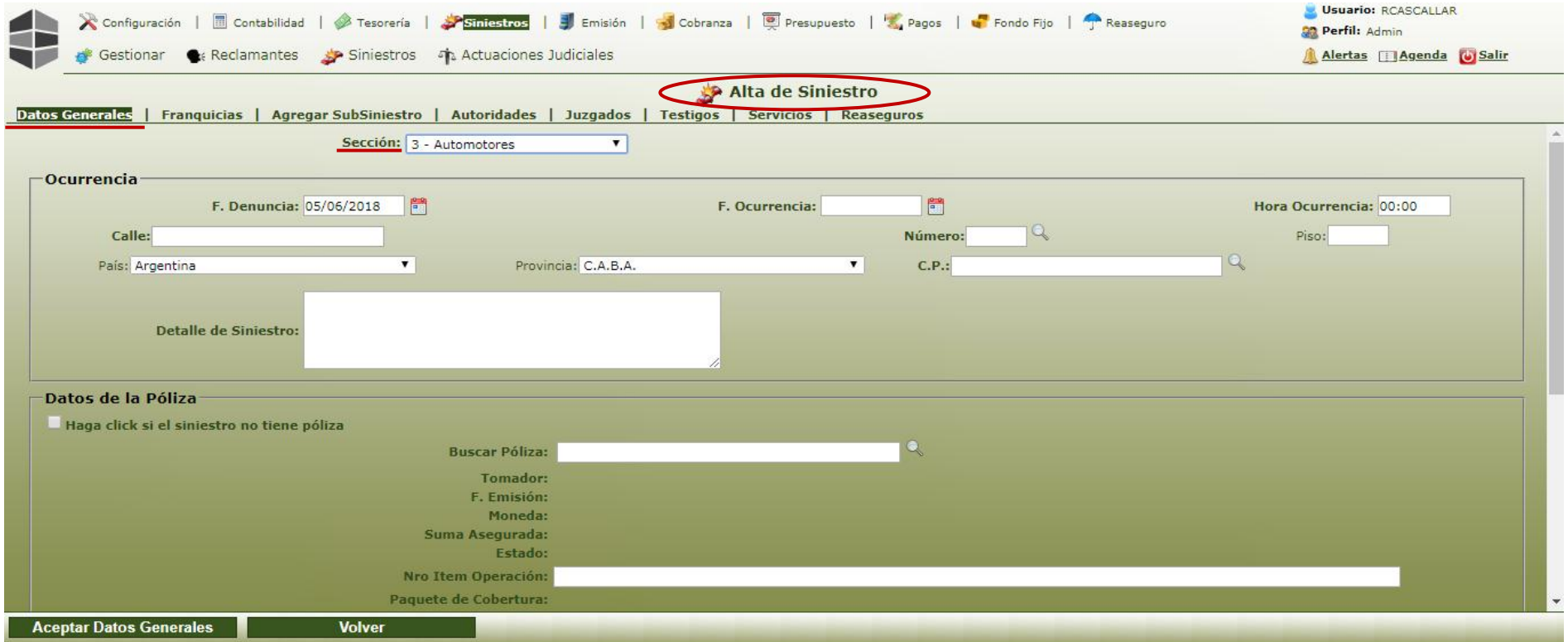
At the bottom left, there is a green button labeled 'Alta' (New), which is circled in red. To the right of the filters, there is a 'Buscar' (Search) button. Below the filters, there is a section for 'Resultados' (Results) with the text 'Ingrese los filtros deseados para la búsqueda.' (Enter the desired filters for the search). At the bottom right, it shows '0 Registros Listados' (0 Records Listed) and 'Cant. de registros por página: 10' (Number of records per page: 10).

Observaciones:

1.1 Datos Generales

Al hacer clic en el botón “Alta”, te aparecerá la interfaz “Alta de Siniestro” desde donde se podrá iniciar la carga de una denuncia de un siniestro en el sistema. En principio se deberán completar todos los campos correspondientes a “Datos Generales”.

El primer campo que se deberá completar es el campo sección, donde se debe seleccionar del listado la sección automotores.



Alta de Siniestro

Datos Generales | Franquicias | Agregar SubSiniestro | Autoridades | Juzgados | Testigos | Servicios | Reaseguros

Sección: 3 - Automotores

Ocurrencia

F. Denuncia: 05/06/2018

F. Ocurrencia:

Hora Ocurrencia: 00:00

Calle:

Número:

Piso:

País: Argentina

Provincia: C.A.B.A.

C.P.:

Detalle de Siniestro:

Datos de la Póliza

☐ Haga click si el siniestro no tiene póliza

Buscar Póliza:

Tomador:

F. Emisión:

Moneda:

Suma Asegurada:

Estado:

Nro Item Operación:

Paquete de Cobertura:

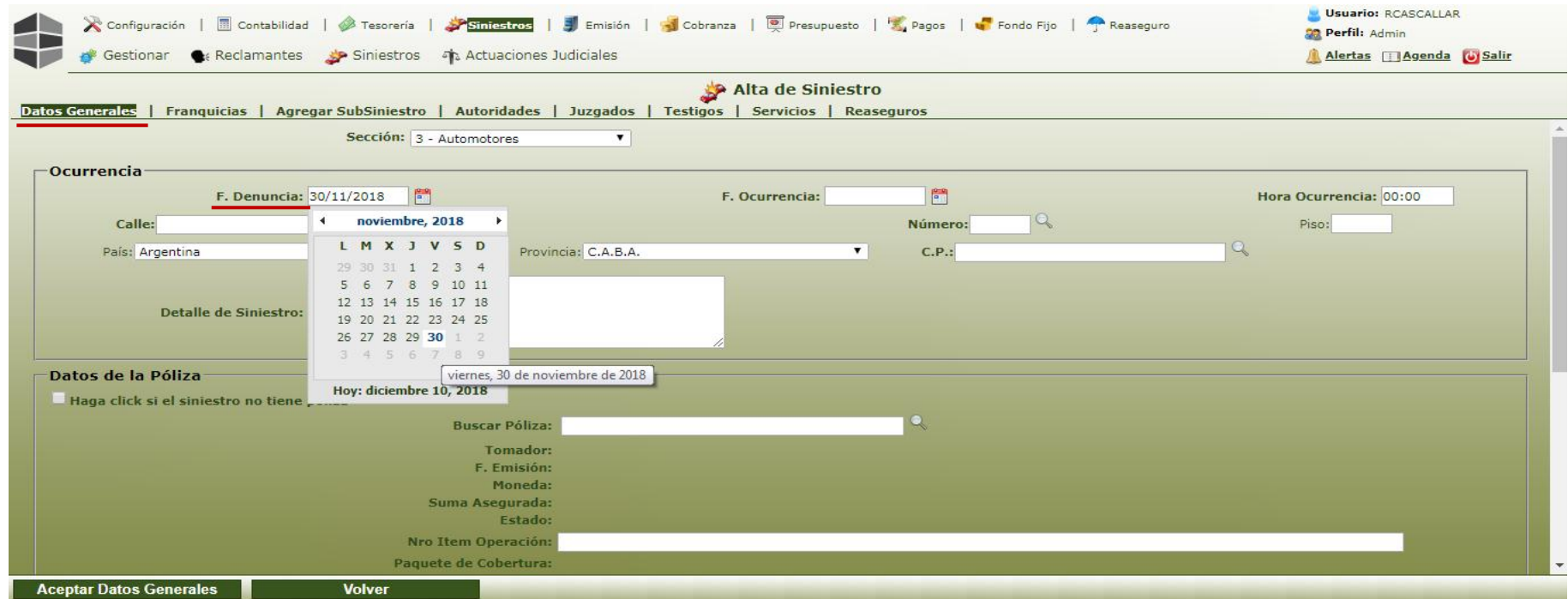
Aceptar Datos Generales | Volver

Observaciones:

1.1.1 Ocurrencia

En esta sección se deberán completar los campos siguientes:

- **F. Denuncia:** se debe introducir la fecha en la que fue sellada y recibida una denuncia en la compañía. En el ejemplo la denuncia fue recibida el viernes 30/11/2018.



Alta de Siniestro

Sección: 3 - Automotores

Ocurrencia

F. Denuncia: 30/11/2018

F. Ocurrencia:

Hora Ocurrencia: 00:00

Calle:

País: Argentina

Provincia: C.A.B.A.

Número:

C.P.:

Piso:

Datos de la Póliza

☐ Haga click si el siniestro no tiene...

Buscar Póliza:

Tomador:

F. Emisión:

Moneda:

Suma Asegurada:

Estado:


Nro Item Operación:

Paquete de Cobertura:

Aceptar Datos Generales Volver

Observaciones:

- **F. Ocurrencia:** se debe introducir la fecha en la que ha ocurrido el siniestro. La fecha de ocurrencia debe ser anterior o igual a la fecha de la denuncia. En el ejemplo el siniestro ocurrió el 15/11/2018.


 Configuración | Contabilidad | Tesorería | **Siniestros** | Emisión | Cobranza | Presupuesto | Pagos | Fondo Fijo | Reaseguro
 Gestionar | Reclamantes | Siniestros | Actuaciones Judiciales

Usuario: RCASCALLAR
 Perfil: Admin
 Alertas | Agenda | Salir

Alta de Siniestro

Datos Generales | Franquicias | Agregar SubSiniestro | Autoridades | Juzgados | Testigos | Servicios | Reaseguros

Sección: 3 - Automotores

Ocurrencia

F. Denuncia: 30/11/2018

Calle:

País: Argentina

Provincia: C.A.B.A.

Detalle de Siniestro:

F. Ocurrencia: 15/11/2018

Hora Ocurrencia: 00:00

Piso:

Datos de la Póliza

☐ Haga click si el siniestro no tiene póliza

Buscar Póliza:

Tomador:

F. Emisión:

Moneda:

Suma Asegurada:

Estado:

Nro Item Operación:

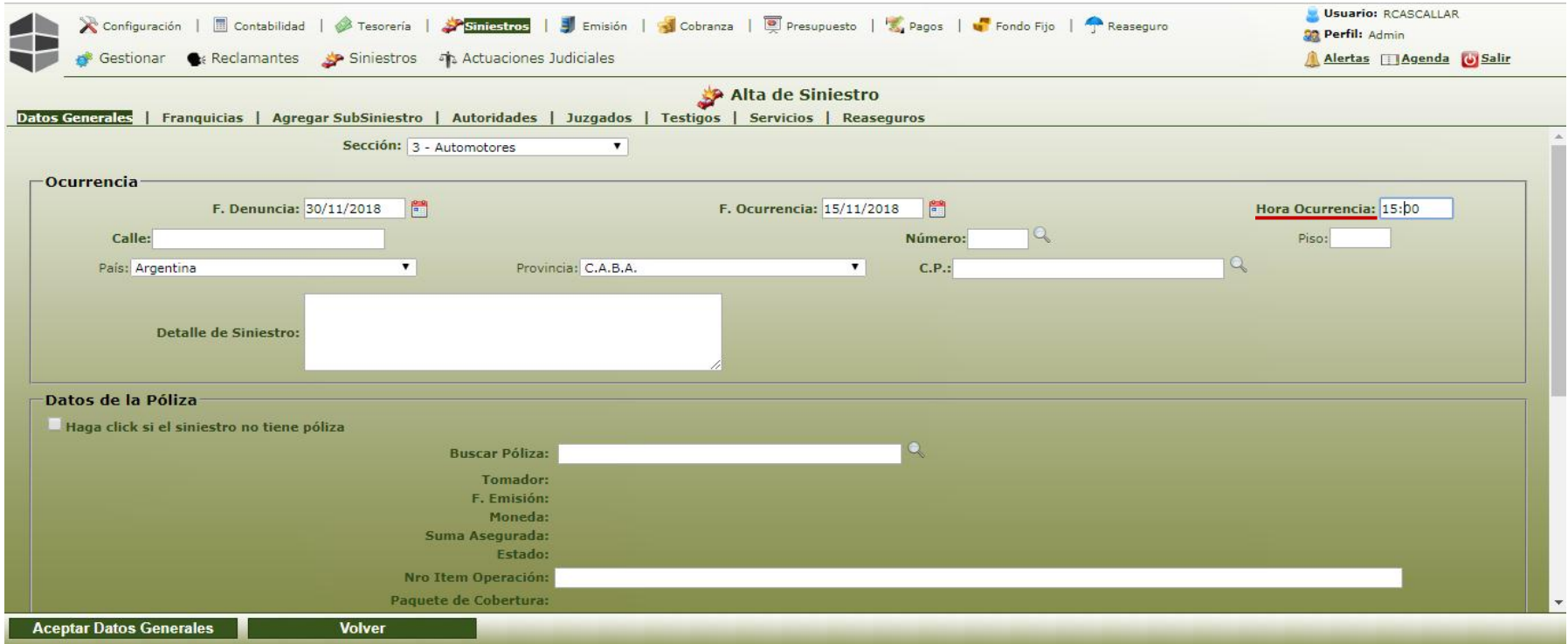
Paquete de Cobertura:

Hoy: diciembre 10, 2018

Aceptar Datos Generales | Volver

Observaciones:

- **Hora:** se debe ingresar la hora en que ha ocurrido el siniestro. En el ejemplo el siniestro ocurrió a las 15:00 hs.



Alta de Siniestro

Sección: 3 - Automotores

Ocurriencia

F. Denuncia: 30/11/2018 F. Ocurriencia: 15/11/2018 Hora Ocurriencia: 15:00

Calle: Número: Piso:

País: Argentina Provincia: C.A.B.A. C.P.:

Detalle de Siniestro:

Datos de la Póliza


☐ Haga click si el siniestro no tiene póliza

Buscar Póliza: Tomador: F. Emisión: Moneda: Suma Asegurada: Estado: Nro Item Operación: Paquete de Cobertura:

Aceptar Datos Generales Volver

Observaciones:

- **Calle:** se debe ingresar el nombre de la calle donde ocurrió el siniestro. En el ejemplo el siniestro ocurrió en la calle Pringles


Configuración | Contabilidad | Tesorería | **Siniestros** | Emisión | Cobranza | Presupuesto | Pagos | Fondo Fijo | Reaseguro
Gestionar | Reclamantes | Siniestros | Actuaciones Judiciales

Usuario: RCASCALLAR
Perfil: Admin
Alertas | Agenda | Salir

Alta de Siniestro

Datos Generales | Franquicias | Agregar SubSiniestro | Autoridades | Juzgados | Testigos | Servicios | Reaseguros

Sección: 3 - Automotores

Ocurrencia
F. Denuncia: 30/11/2018
F. Ocurrencia: 15/11/2018
Hora Ocurrencia: 15:00
Calle: Pringles
Número: 783
Piso:
País: Argentina
Provincia: C.A.B.A.
C.P.: 1183
Detalle de Siniestro:

Datos de la Póliza
☐ Haga click si el siniestro no tiene póliza
Buscar Póliza:
Tomador:
F. Emisión:
Moneda:
Suma Asegurada:
Estado:
Nro Item Operación:
Paquete de Cobertura:

Aceptar Datos Generales | Volver

Observaciones:



- **Número:** se debe ingresar el número de la calle donde ocurrió el siniestro. En el ejemplo, el siniestro ocurrió en la calle Pringles, altura 783.

Configuración | Contabilidad | Tesorería | **Siniestros** | Emisión | Cobranza | Presupuesto | Pagos | Fondo Fijo | Reaseguro

Gestionar | Reclamantes | Siniestros | Actuaciones Judiciales

Usuario: RCASCALLAR
Perfil: Admin
Alertas | Agenda | Salir

Alta de Siniestro

Datos Generales | Franquicias | Agregar SubSiniestro | Autoridades | Juzgados | Testigos | Servicios | Reaseguros

Sección: 3 - Automotores

Ocurrencia

F. Denuncia: 30/11/2018 F. Ocurrencia: 15/11/2018 Hora Ocurrencia: 15:00

Calle: Pringles Número: 783 Piso:

País: Argentina Provincia: C.A.B.A. C.P.: 1183

Detalle de Siniestro:

Datos de la Póliza

☐ Haga click si el siniestro no tiene póliza


Buscar Póliza:

Tomador:
F. Emisión:
Moneda:
Suma Asegurada:
Estado:
Nro Item Operación:
Paquete de Cobertura:

Aceptar Datos Generales Volver

Observaciones:

- **País:** se debe ingresar el país donde ocurrió el siniestro, por default vendrá seleccionado argentina.



[Configuración](#) | [Contabilidad](#) | [Tesorería](#) | **[Siniestros](#)** | [Emisión](#) | [Cobranza](#) | [Presupuesto](#) | [Pagos](#) | [Fondo Fijo](#) | [Reaseguro](#)

[Gestionar](#) | [Reclamantes](#) | [Siniestros](#) | [Actuaciones Judiciales](#)

Usuario: RCASCALLAR
Perfil: Admin
[Alertas](#) | [Agenda](#) | [Salir](#)

Alta de Siniestro

[Datos Generales](#) | [Franquicias](#) | [Agregar SubSiniestro](#) | [Autoridades](#) | [Juzgados](#) | [Testigos](#) | [Servicios](#) | [Reaseguros](#)

Sección: 3 - Automotores

Ocurrencia

F. Denuncia: 30/11/2018

F. Ocurrencia: 15/11/2018

Hora Ocurrencia: 15:00

Calle: Pringles

Número: 783

Piso:

País: Argentina

Provincia: C.A.B.A.

C.P.: 1183

Detalle de Siniestro:

Datos de la Póliza

☐ Haga click si el siniestro no tiene póliza

Buscar Póliza:

Tomador:

F. Emisión:

Moneda:

Suma Asegurada:

Estado:

Nro Item Operación:

Paquete de Cobertura:

Aceptar Datos Generales

Volver

Observaciones:



- **Provincia:** se debe ingresar la provincia donde ocurrió el siniestro, por default vendrá seleccionado CABA, cuando la provincia es distinta a CABA, se debe elegir del listado la correspondiente, además aparecerá el campo ciudad que también se debe completar.

Configuración | Contabilidad | Tesorería | **Siniestros** | Emisión | Cobranza | Presupuesto | Pagos | Fondo Fijo | Reaseguro

Gestionar | Reclamantes | Siniestros | Actuaciones Judiciales

Usuario: RCASCALLAR
Perfil: Admin
Alertas | Agenda | Salir

Alta de Siniestro

Datos Generales | Franquicias | Agregar SubSiniestro | Autoridades | Juzgados | Testigos | Servicios | Reaseguros

Sección: 3 - Automotores

Ocurrencia

F. Denuncia: 30/11/2018 F. Ocurrencia: 15/11/2018 Hora Ocurrencia: 15:00

Calle: Pringles Número: 783 Piso:

País: Argentina Provincia: C.A.B.A. C.P.: 1183

Detalle de Siniestro:

Datos de la Póliza

☐ Haga click si el siniestro no tiene póliza

Buscar Póliza:

Tomador:
F. Emisión:
Moneda:
Suma Asegurada:
Estado:
Nro Item Operación:
Paquete de Cobertura:

Aceptar Datos Generales Volver

Observaciones:



- **C.P.:** se debe ingresar el código postal del lugar donde ocurrió el siniestro, si el sistema reconoce la calle y la altura ingresada previamente, automáticamente completará este campo, de lo contrario lo debe completar buscar usted.

[Configuración](#) | [Contabilidad](#) | [Tesorería](#) | **[Siniestros](#)** | [Emisión](#) | [Cobranza](#) | [Presupuesto](#) | [Pagos](#) | [Fondo Fijo](#) | [Reaseguro](#)

[Gestionar](#) | [Reclamantes](#) | [Siniestros](#) | [Actuaciones Judiciales](#)

Usuario: RCASCALLAR
Perfil: Admin
[Alertas](#) | [Agenda](#) | [Salir](#)

Alta de Siniestro

[Datos Generales](#) | [Franquicias](#) | [Agregar SubSiniestro](#) | [Autoridades](#) | [Juzgados](#) | [Testigos](#) | [Servicios](#) | [Reaseguros](#)

Sección: 3 - Automotores

Ocurrencia

F. Denuncia: 30/11/2018

F. Ocurrencia: 15/11/2018

Hora Ocurrencia: 15:00

Calle: Pringles

Número: 783

Piso:

País: Argentina

Provincia: C.A.B.A.

C.P.: 1183

Detalle de Siniestro:

Datos de la Póliza

☐ Haga click si el siniestro no tiene póliza

Buscar Póliza:

Tomador:

F. Emisión:

Moneda:

Suma Asegurada:

Estado:


Nro Item Operación:

Paquete de Cobertura:

[Aceptar Datos Generales](#) | [Volver](#)

Observaciones:

- **Detalle del siniestro:** se debe añadir una breve descripción de como ocurrió el siniestro.
-

 Configuración | Contabilidad | Tesorería | **Siniestros** | Emisión | Cobranza | Presupuesto | Pagos | Fondo Fijo | Reaseguro

Gestionar | Reclamantes | Siniestros | Actuaciones Judiciales

Usuario: RCASCALLAR
Perfil: Admin
Alertas | Agenda | Salir

Modificación de la Denuncia N°14

Datos Generales | Franquicias | Datos Específicos | Agregar SubSiniestro | Autoridades | Juzgados | Testigos | Servicios | Reaseguros

Sección: 3 - Automotores

Reemplaza A: Reemplazado Por:

Ocurrencia

F. Denuncia: F. Ocurrencia: Hora Ocurrencia: 15:00

Calle: Pringles Número: 783 Piso:

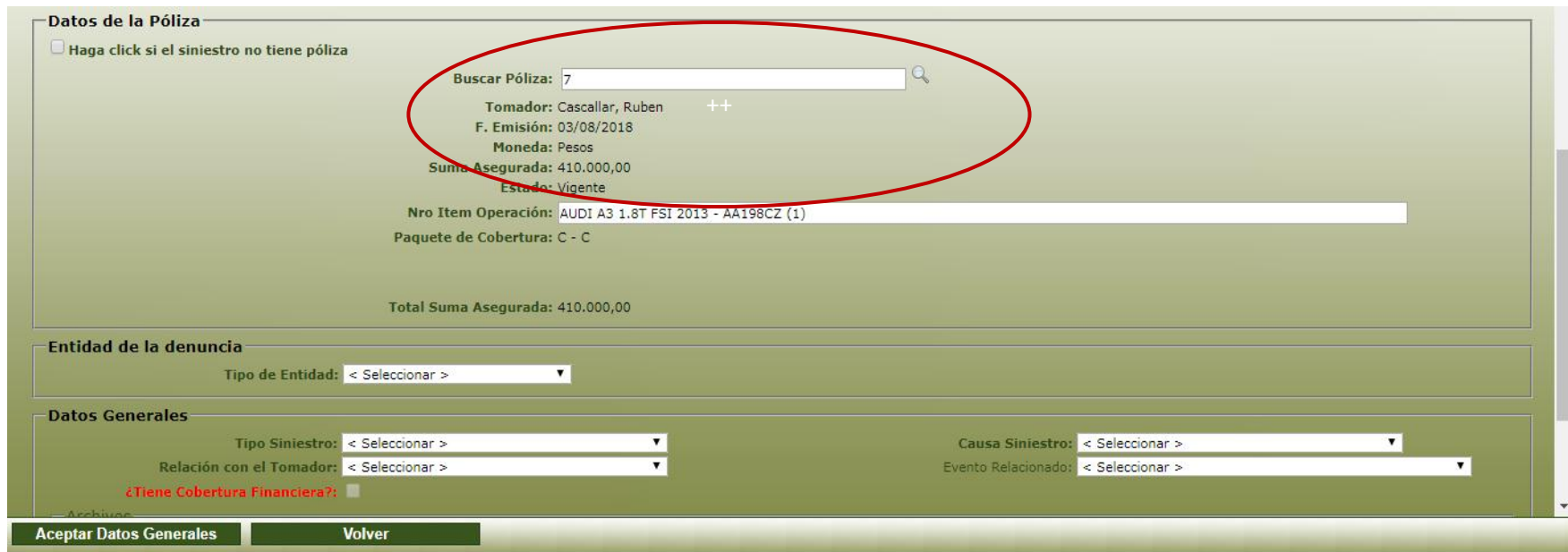
País: Argentina Provincia: C.A.B.A. C.P.: 1183

Detalle de Siniestro: Robo

Observaciones:

1.1.2 Datos de la Póliza

En esta sección se debe ingresar la póliza que corresponde al auto que tuvo el siniestro. La forma usual de ubicar la póliza es ingresando en el campo “Buscar Póliza” el N° de póliza si se tiene la información disponible o la patente del auto asegurado en la compañía que tuvo el siniestro. En el ejemplo la póliza es la N° 7. Cuando el sistema ubica la póliza, inmediatamente carga información que es visible al operador en el sistema.



Datos de la Póliza

☐ Haga click si el siniestro no tiene póliza

Buscar Póliza: 7

Tomador: Cascallar, Ruben ++

F. Emisión: 03/08/2018

Moneda: Pesos

Suma Asegurada: 410.000,00

Estado: Vigente

Nro Item Operación: AUDI A3 1.8T FSI 2013 - AA198CZ (1)

Paquete de Cobertura: C - C

Total Suma Asegurada: 410.000,00

Entidad de la denuncia

Tipo de Entidad: < Seleccionar >

Datos Generales

Tipo Siniestro: < Seleccionar >

Relación con el Tomador: < Seleccionar >

Causa Siniestro: < Seleccionar >

Evento Relacionado: < Seleccionar >

¿Tiene Cobertura Financiera?: ☐

Archivar

Acceptar Datos Generales Volver

Observaciones:

Si por alguna razón, el auto que tuvo el siniestro no dispone de una póliza, se deberá marcar el casillero “Haga clic si el siniestro no tiene póliza y continuar completando los campos siguientes.



Alta de Siniestro

Datos Generales | Franquicias | Agregar SubSiniestro | Autoridades | Juzgados | Testigos | Servicios | Reaseguros

Calle: Pringles Numero: 783 PISO:

País: Argentina Provincia: C.A.B.A. C.P.: 1183

Detalle de Siniestro:

Estaba estacionando en calle pringles 783, no calculo bien y choco al auto que estaba estacionado detrás de mi.

Datos de la Póliza ++

☒ Haga clic si el siniestro no tiene póliza

Observaciones:

1.1.3 Entidad de la Denuncia

En esta sección se deberá elegir del listado quien realizó la denuncia:

- El asegurado: el sistema automáticamente cargará los datos del asegurado.

Entidad de la denuncia

Tipo de Entidad: Asegurados ▼

Asegurado: 1-Cascallar, Ruben ▼

- El tomador: el sistema automáticamente cargará los datos del tomador.

Entidad de la denuncia

Tipo de Entidad: Tomadores ▼

Tomador: 1-Cascallar, Ruben ▼

Observaciones:



- Denunciantes: cuando la persona que realiza la denuncia no es el tomador ni el asegurado. En principio se debe seleccionar si la persona que está realizando la denuncia es una persona física o jurídica, según sea el caso y completar los datos del denunciante.
 - Persona Física

Entidad de la denuncia

Tipo de Entidad: Denunciantes

Denunciante

Persona:

Tipo de Persona:

Datos Generales

Alta de Siniestro

Datos Generales | Franquicias | Agregar SubSiniestro | Autoridades | Juzgados | Testigos | Servicios | Reaseguros

Entidad de la denuncia

Tipo de Entidad: Denunciantes

Denunciante

Persona:

Tipo de Persona: Física

Tipo de Documento:

Nº Documento:

C.U.I.T.:

Fecha de C.U.I.T Válido:

Nombre:

Apellido:

Sexo:

Fecha de Nacimiento:

Estado Civil:

Ocupación:

Grupo Afinidad: Casa Central

Entidad Pública?: ☐

Web Site:

Observaciones:

1.1.4 Datos Generales del Siniestro

En esta sección deberás completar los campos Tipo Siniestro, Causa Siniestro, y Relación del Denunciante con el Tomador, según sea el caso. Además se tendrá la posibilidad de adjuntar archivos en cualquier tipo de formato que se deseen adjuntar a la denuncia, esto haciendo clic en el botón “seleccionar archivo” y buscando el documento que se quiere adjuntar.

En esta sección también deberás tildar el recuadro “Tiene cobertura financiera?” en caso de que el siniestro la tenga. Cuando el siniestro no tiene cobertura financiera el sistema lo notifica y deshabilita este campo.



Datos Generales

Tipo Siniestro: Rc Daños a Cosas ▼

Causa Siniestro: 3-Rc Daños a Cosas ▼

Relación con el Tomador: No Aplica ▼

Evento Relacionado: < Seleccionar > ▼

¿Tiene Cobertura Financiera? ☐

Archivos

Archivo: Seleccionar archivo Ningún archivo adjuntado

Observaciones:



Una vez completados todos los datos, se debe hacer clic en el botón que se encuentra en la parte inferior izquierda de la pantalla “Aceptar Datos Generales” y aparecerá un anuncio avisando que la denuncia ha sido creada de manera satisfactoria.

Entidad de la denuncia

Tipo de Entidad: Asegurados
Asegurado: 1-Cascallar, Ruben

Datos Generales

Tipo Siniestro: Rc Daños a Cosas
Relación con el Tomador: No Aplica
Causa Siniestro: 3-Rc Daños a Cosas
Evento Relacionado: < Seleccionar >

¿Tiene Cobertura Financiera?: ☐

Archivos

Archivo: Seleccionar archivo Ningún archivo seleccionado

SubSiniestros

No tiene SubSiniestros incorporados.

Aceptar Datos Generales **Volver**

Total Suma Asegurada: 235.000,

Entidad de la denuncia

Tipo de Entidad: Asegurados
Asegurado: 1-Cascallar, Ruben

Datos Generales

Tipo Siniestro: Rc Daños a Cosas
Relación con el Tomador: No Aplica
Causa Siniestro: 3-Rc Daños a Cosas
Evento Relacionado: < Seleccionar >

¿Tiene Cobertura Financiera?: ☐

Archivos

Archivo: Seleccionar archivo Ningún archivo seleccionado

SubSiniestros

No tiene SubSiniestros incorporados.

Aceptar Datos Generales **Volver**

El siniestro ha sido agregado correctamente.

Aceptar

Observaciones:

Cuando una denuncia se crea satisfactoriamente, aparecerá una flecha color azul que permitirá desplazarse por el resto de los apartados para completar las siguientes secciones.



Observaciones:



1.2 Franquicias

En este apartado el sistema mostrará información de las franquicias, en caso de que existan. En el ejemplo no hay franquicias involucradas en el siniestro.

Configuración | Contabilidad | Tesorería | **Siniestros** | Emisión | Cobranza | Presupuesto | Pagos | Fondo Fijo | Reaseguro

Gestionar | Reclamantes | Siniestros | Actuaciones Judiciales

Usuario: KASCALLAN
Perfil: Admin
Alertas | Agenda | Salir

Modificación de la Denuncia N°14

Datos Generales | **Franquicias** | Datos Específicos | Agregar SubSiniestro | Autoridades | Juzgados | Testigos | Servicios | Reaseguros

Franquicias

No hay Franquicias involucradas en el Siniestro.

Confirmar Franquicias del Siniestro | Volver

Observaciones:



1.3 Datos Específicos

En este apartado existen dos secciones con campos que deben completarse, estas son: datos del conductor del vehículo asegurado y características del lugar del siniestro.

1.3.1 Datos del conductor del vehículo asegurado


Se deben ingresar los datos del conductor del vehículo asegurado que tuvo el siniestro. Estos son:

Tipo de persona: se deberá seleccionar del listado. Puede ser física o jurídica.

- **Persona física:** si el conductor del vehículo asegurado es una persona física se deberán completar los siguientes campos:
 - **Tipo de documento:** tendrás que seleccionar del listado el tipo de documento del tomador de la póliza. Puede ser: Cedula de identidad, Documento Nacional de Identidad, Pasaporte, entre otros. En el ejemplo se ha seleccionado Documento Nacional de Identidad.
 - **Nº de documento:** se debe ingresar el número de documento del tomador sin puntos ni comas. En el ejemplo: 10555248
 - **CUIT:** se debe ingresar el número de CUIT de la persona física en caso de que la misma tenga condición fiscal de monotributista.
 - **Fecha de CUIT válido.**
 - **Nombre:** se deben escribir el o los nombres del tomador. Ejemplo: Gladys Josefina
 - **Apellido:** se deben escribir el o los apellidos del tomador. Ejemplo: Milla Bastidas
 - **Sexo:** se debe seleccionar Hombre o Mujer según sea el caso. Ejemplo: Mujer.

Nota: Si el sistema posee información previa del conductor del vehículo asegurado, al colocar el Nº de documento, este completará automáticamente los campos nombre, apellido y sexo. Existen otros campos en esta sección como la fecha de nacimiento, el estado civil, ocupación y website que no son obligatorios de completar para continuar, pero si lo desea pueden completarse.

- **Grupo afinidad:** por defecto viene seleccionado la casa central.

 Configuración | Contabilidad | Tesorería | **Siniestros** | Emisión | Cobranza | Presupuesto | Pagos | Fondo Fijo | Reaseguro

Gestionar | Reclamantes | Siniestros | Actuaciones Judiciales

Usuario: RCASCALLAR
Perfil: Admin
Alertas | Agenda | Salir

Modificación de la Denuncia de Automóvil Nº14

Datos Generales | Franquicias | **Datos Específicos** | Agregar SubSiniestro | Autoridades | Juzgados | Testigos | Servicios | Reaseguros

Datos del conductor del vehículo asegurado

Persona

Persona:

Tipo de Persona:

Tipo de Documento: N° Documento:

C.U.I.T.: Fecha de C.U.I.T Válido:

Nombre:

Apellido:

Sexo:

Fecha de Nacimiento: Estado Civil: Ocupación:

Grupo Afinidad: Entidad Pública?: ☐

Web Site:

Observaciones:

- **Persona jurídica:** si el conductor del vehículo asegurado es una persona jurídica, se deberán completar los siguientes campos:
 - **CUIT:** se deberá ingresar el número de CUIT de la persona jurídica.
 - **Fecha de CUIT válido.**
 - **Tipo de sociedad:** se debe seleccionar del listado, puede ser: asociación civil, mutuales, sociedad anónima, sociedad colectiva, sociedad cooperativa, entre otras. Ejemplo: Sociedad Anónima.
 - **Razón social:** se deberá ingresar la razón social de la empresa.
 - **Grupo Afinidad:** por default será casa central.
 - **Website:** se debe ingresar un sitio web, si la empresa lo tiene. Este campo no es obligatorio.



Modificación de la Denuncia de Automóvil N°14

Datos del conductor del vehículo asegurado

Persona: 

Tipo de Persona:

C.U.I.T.:

Fecha de C.U.I.T Válido: 

Tipo de Sociedad:

Razón Social:

Grupo Afinidad:

Entidad Pública?: ☐

Web Site:

Observaciones:



Posteriormente se deben completar los siguientes datos que también pertenecen a la misma sección:

- Relación con el asegurado: se debe seleccionar del listado la relación del conductor del vehículo con el asegurado.
- Registro expedido por: se debe ingresar quien ha expedido el registro de conducir del conductor del vehículo asegurado.
- Categoría del registro: se debe ingresar la categoría del registro de conducir del conductor del vehículo asegurado.
- Nro de registro: se debe ingresar el número del registro de conducir del conductor del vehículo.
- Registro vto: se debe ingresar la fecha de vencimiento del registro de conducir del conductor del vehículo asegurado.
-

Observaciones:

1.3.2 Características del lugar del siniestro

Esta sección está compuesta por un conjunto de campos obligatorios por la superintendencia de seguros para dar de alta un siniestro, es necesario que los mismos sean completados.

Características del lugar del Siniestro	
Ruta: Pringles	Kilómetro: 783
Tipo de Ruta: < Seleccionar > ▼	Estado del Tiempo: < Seleccionar > ▼
Visibilidad: < Seleccionar > ▼	Luminosidad: < Seleccionar > ▼
Señalización: < Seleccionar > ▼	Semáforo: < Seleccionar > ▼
Calzada: < Seleccionar > ▼	Cruce: Avenida ▼
Culpa: < Seleccionar > ▼	Responsabilidad: < Seleccionar > ▼
Tipo de Accidente: < Seleccionar > ▼	Tipo de Colision: < Seleccionar > ▼

Modificar Siniestro Volver

Observaciones:



Una vez ingresados todos los datos, es momento de guardar y continuar con el siguiente apartado. Para esto debemos hacer clic en la flecha azul que se encuentra al final del menú de apartados.

Configuración | Contabilidad | Tesorería | **Siniestros** | Emisión | Cobranza | Presupuesto | Pagos | Fondo Fijo | Reaseguro

Gestionar | Reclamantes | Siniestros | Actuaciones Judiciales

Usuario: RCASCALLAR
Perfil: Admin
Alertas | Agenda | Salir

Modificación de la Denuncia de Automóvil N°14

Datos Generales | Franquicias | **Datos Específicos** | Agregar SubSiniestro | Autoridades | Juzgados | Testigos | Servicios | Reaseguro

Sexo: Mujer
Fecha de Nacimiento:
Estado Civil: < Seleccionar >
Ocupación:
Grupo Afinidad: Casa Central
Entidad Pública?: ☐
Web Site:
Relación con el Asegurado: No Aplica
Registro Exp. Por:
Categoria Registro:
Se negó al Examen?: ☐
Nro. Registro:
Registro Vto:
Examen Alcoholemia?: ☐

Características del lugar del Siniestro

Ruta: Pringles	Kilómetro: 783
Tipo de Ruta: Acceso Autopista	Estado del Tiempo: Granizo
Visibilidad: Buena	Luminosidad: Amanecer
Señalización: Ausente	Semáforo: No Funciona
Calzada: Buena	Cruce: Avenida
Culpa: Asegurado	Responsabilidad: Con Responsabilidad
Tipo de Accidente: Frontal	Tipo de Colision: Con vehiculo de motor

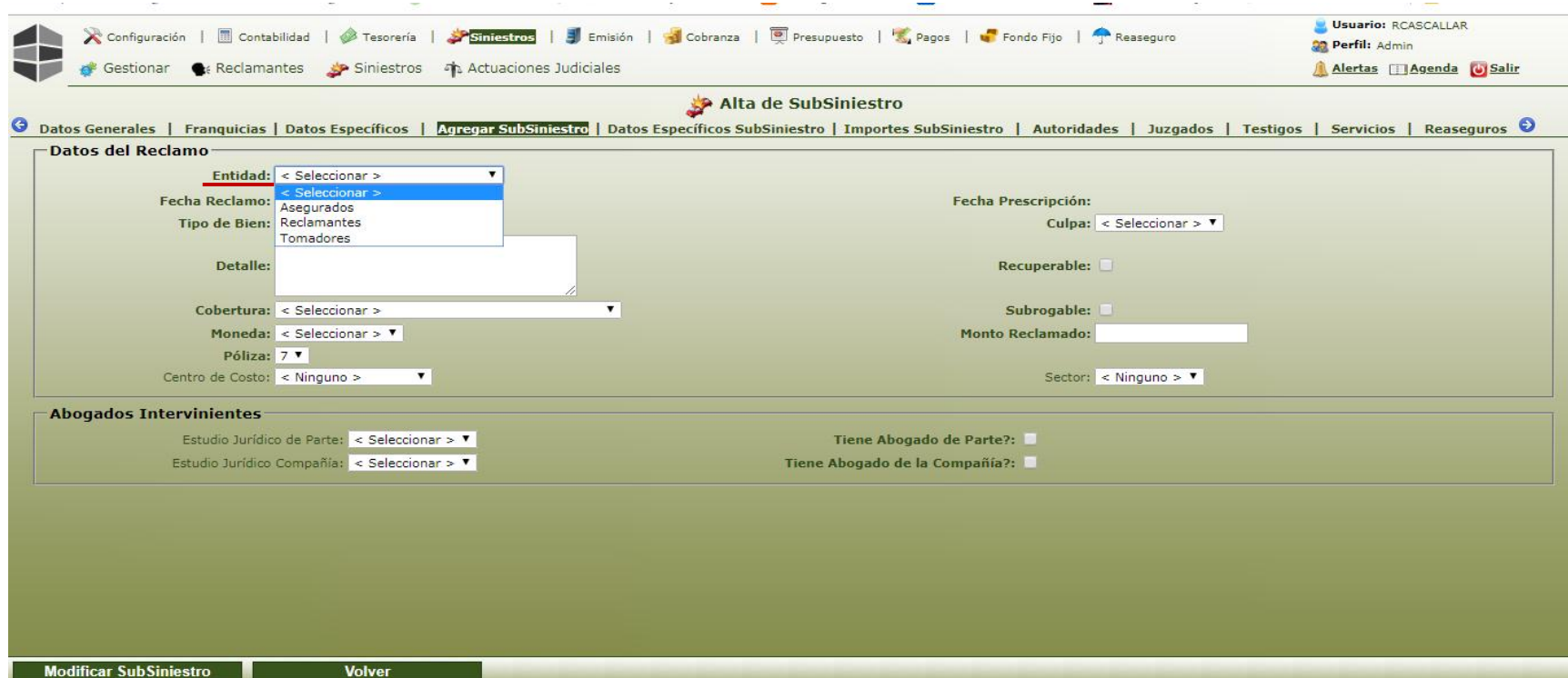
Modificar Siniestro | Volver

Observaciones:

1.4 Agregar subsiniestro

Para agregar un subsiniestro al sistema, se deberán completar los campos siguientes:

- **Entidad:** Se refiere a la persona que está iniciando el reclamo. Puede ser el tomador de la póliza, el asegurado o un tercero reclamante. En el caso del ejemplo, como el siniestro ocurrido es un robo, la persona que realiza el reclamo es el asegurado que a su vez, en este caso, es el tomador de la póliza.



Observaciones:



- **Fecha Reclamo:** se debe ingresar la fecha en la que está ingresando el reclamo. En el ejemplo: 30/11/2018.

Configuración | Contabilidad | Tesorería | **Siniestros** | Emisión | Cobranza | Presupuesto | Pagos | Fondo Fijo | Reaseguro

Gestionar | Reclamantes | Siniestros | Actuaciones Judiciales

Usuario: RCASCALLAR
Perfil: Admin
Alertas | Agenda | Salir

Alta de SubSiniestro

Datos Generales | Franquicias | Datos Específicos | **Agregar SubSiniestro** | Datos Específicos SubSiniestro | Importes SubSiniestro | Autoridades | Juzgados | Testigos | Servicios | Reaseguros

Datos del Reclamo

Entidad: Asegurados
Asegurado: 1-Cascallar, Ruben
Fecha Reclamo: 30/11/2018
Tipo de Bien: noviembre, 2018
Detalle:

L	M	X	J	V	S	D
29	30	31	1	2	3	4
5	6	7	8	9	10	11
12	13	14	15	16	17	18
19	20	21	22	23	24	25
26	27	28	29	30	1	2
3	4	5	6	7	8	9

Cobertura:
Moneda:
Póliza:
Centro de Costo:
viernes, 30 de noviembre de 2018
Hoy: diciembre 11, 2018

Fecha Prescripción:
Culpa: < Seleccionar >
Recuperable: ☐
Subrogable: ☐
Monto Reclamado:
Sector: < Ninguno >

Abogados Intervinientes

Estudio Jurídico de Parte: < Seleccionar >
Estudio Jurídico Compañía: < Seleccionar >
Tiene Abogado de Parte?: ☐
Tiene Abogado de la Compañía?: ☐

Observaciones:

- **Tipo de Bien:** se debe seleccionar del listado, el reclamo se puede estar presentando en base a un vehículo, persona o cosas.

 **Alta de SubSiniestro**

[Datos Generales](#) | [Franquicias](#) | [Datos Específicos](#) | **[Agregar SubSiniestro](#)** | [Datos Específicos SubSiniestro](#) | [Importes SubSiniestro](#) | [Autoridades](#) | [Juzgados](#) | [Testigos](#) | [Servicios](#) | [Reaseguros](#)

Datos del Reclamo

Entidad: <input type="text" value="Asegurados"/>	
Asegurado: <input type="text" value="1-Cascallar, Ruben"/>	
Fecha Reclamo: <input type="text" value="30/11/2018"/>	Fecha Prescripción: <input type="text" value=""/>
<u>Tipo de Bien:</u> <input type="text" value=" < Seleccionar >"/>	Culpa: <input type="text" value=" < Seleccionar >"/>
Detalle: <div style="border: 1px solid black; padding: 2px;"> <input type="text" value=" < Seleccionar >"/> Vehículos Personas Cosas </div>	Recuperable: <input type="checkbox"/>
Cobertura: <input type="text" value=" < Seleccionar >"/>	Subrogable: <input type="checkbox"/>
Moneda: <input type="text" value=" < Seleccionar >"/>	Monto Reclamado: <input type="text" value=""/>
Póliza: <input type="text" value=" 7"/>	
Centro de Costo: <input type="text" value=" < Ninguno >"/>	Sector: <input type="text" value=" < Ninguno >"/>

Observaciones:



- **Detalle:** se debe ingresar una descripción del siniestro ocurrido.

Configuración | Contabilidad | Tesorería | **Siniestros** | Emisión | Cobranza | Presupuesto | Pagos | Fondo Fijo | Reaseguro

Gestionar | Reclamantes | Siniestros | Actuaciones Judiciales

Usuario: RCASCALLAR
Perfil: Admin
Alertas | Agenda | Salir

Alta de SubSiniestro

Datos Generales | Franquicias | Datos Específicos | **Agregar SubSiniestro** | Datos Específicos SubSiniestro | Importes SubSiniestro | Autoridades | Juzgados | Testigos | Servicios | Reaseguros

Datos del Reclamo

Entidad:	Asegurados	Fecha Prescripción:	
Asegurado:	1-Cascallar, Ruben	Culpa:	< Seleccionar >
Fecha Reclamo:	30/11/2018	Recuperable:	<input type="checkbox"/>
Tipo de Bien:	Vehículos	Subrogable:	<input type="checkbox"/>
Detalle:	Estaba estacionado en Pringles 783 y cuando llego no estaba mi auto. Robo.		
Cobertura:	< Seleccionar >	Monto Reclamado:	
Moneda:	< Seleccionar >	Sector:	< Ninguno >
Póliza:	7		
Centro de Costo:	< Ninguno >		

Abogados Intervinientes

Estudio Jurídico de Parte:	< Seleccionar >	Tiene Abogado de Parte?:	<input type="checkbox"/>
Estudio Jurídico Compañía:	< Seleccionar >	Tiene Abogado de la Compañía?:	<input type="checkbox"/>

Modificar SubSiniestro | Volver

Observaciones:



- **Cobertura:** se debe seleccionar del listado, el tipo de cobertura al que está relacionado el siniestro. En caso de que la póliza no disponga de esa cobertura, el sistema lo notificará inmediatamente.

Configuración | Contabilidad | Tesorería | **Siniestros** | Emisión | Cobranza | Presupuesto | Pagos | Fondo Fijo | Reaseguro

Gestionar | Reclamantes | Siniestros | Actuaciones Judiciales

Usuario: RCASCALLAR
Perfil: Admin
Alertas | Agenda | Salir

Alta de SubSiniestro

Datos Generales | Franquicias | Datos Específicos | **Agregar SubSiniestro** | Datos Específicos SubSiniestro | Importes SubSiniestro | Autoridades | Juzgados | Testigos | Servicios | Reaseguros

Datos del Reclamo

Entidad: Asegurados
Asegurado: 1-Cascallar, Ruben
Fecha Reclamo: 30/11/2018
Tipo de Bien: Vehículos
Detalle: Estaba estacionado en Pringles 783 y cuando llego no estaba mi auto. Robo.
Cobertura: Robo o Hurto Total
Moneda: < Seleccionar >
Póliza: Accidente Parcial
Centro de Costo: Accidente Total

Fecha Prescripción:
Culpa: < Seleccionar >
Recuperable: ☐
Subrogable: ☐
Monto Reclamado:
Sector: < Ninguno >

Abogados Intervinientes

Estudio Jurídico de Parte:
Estudio Jurídico Compañía:

Tiene Abogado de Parte?: ☐
Tiene Abogado de la Compañía?: ☐

Modificar SubSiniestro | Volver

Observaciones:

- **Moneda:** se debe seleccionar del listado la moneda con la cual se va a manejar el siniestro. Actualmente se utiliza solo pesos.

Datos del Reclamo

Entidad: Asegurados ▼

Asegurado: 1-Cascallar, Ruben ▼

Fecha Reclamo: 30/11/2018 

Tipo de Bien: Vehículos ▼

Detalle: Estaba estacionado en Pringles 783 y cuando llego no estaba mi auto. Robo.

Cobertura: Robo o Hurto Total ▼

Moneda: < Seleccionar > ▼

Póliza: < Seleccionar > ▼

Centro de Costo: Pesos ▼

Fecha Prescripción: Culpa: < Seleccionar > ▼

Recuperable: ☐

Subrogable: ☐

Monto Reclamado:

Sector: < Ninguno > ▼

Abogados Intervinientes

Estudio Jurídico de Parte: < Seleccionar > ▼

Tiene Abogado de Parte?: ☐

Observaciones:

- **Póliza:** viene seleccionada por default la póliza que afecta el siniestro que se está cargando en el sistema y que en la denuncia previamente se indicó.



Alta de SubSiniestro

Datos del Reclamo

Entidad: Asegurados

Asegurado: 1-Cascallar, Ruben

Fecha Reclamo: 30/11/2018

Tipo de Bien: Vehículos

Detalle: Estaba estacionado en Pringles 783 y cuando llego no estaba mi auto. Robo.

Cobertura: Robo o Hurto Total

Moneda: Pesos

Póliza: 7

Centro de Costo: 7 Ninguno >

Fecha Prescripción:

Culpa: < Seleccionar >

Recuperable: ☐

Subrogable: ☐

Monto Reclamado:

Sector: < Ninguno >

Abogados Intervinientes

Observaciones:

- **Centro de Costo:** se debe seleccionar del listado el centro de costo desde donde se está cargando el reclamo. En el caso del ejemplo el centro de costo es Casa Central.



[Configuración](#) | [Contabilidad](#) | [Tesorería](#) | [Sinistros](#) | [Emisión](#) | [Cobranza](#) | [Presupuesto](#) | [Pagos](#) | [Fondo Fijo](#) | [Reaseguro](#)

[Gestionar](#) | [Reclamantes](#) | [Sinistros](#) | [Actuaciones Judiciales](#)

Usuario: RCASCALLAR
Perfil: Admin
[Alertas](#) | [Agenda](#) | [Salir](#)

Alta de SubSinistro

[Datos Generales](#) | [Franquicias](#) | [Datos Específicos](#) | **[Agregar SubSinistro](#)** | [Datos Específicos SubSinistro](#) | [Importes SubSinistro](#) | [Autoridades](#) | [Juzgados](#) | [Testigos](#) | [Servicios](#) | [Reaseguros](#)

Datos del Reclamo

Entidad: Asegurados
Asegurado: 1-Cascallar, Ruben
Fecha Reclamo: 30/11/2018
Tipo de Bien: Vehículos
Detalle: Estaba estacionado en Pringles 783 y cuando llego no estaba mi auto. Robo.
Cobertura: Robo o Hurto Total
Moneda: Pesos
Póliza: 7
Centro de Costo: Casa Central

Fecha Prescripción:
Culpa: < Seleccionar >
Recuperable: Asegurado, Concurrente, Tercero, Terceros
Subrogable:
Monto Reclamado:
Sector: < Ninguno >

Abogados Intervinientes

Estudio Jurídico de Parte: < Seleccionar >
Estudio Jurídico Compañía: < Seleccionar >
Tiene Abogado de Parte?:
Tiene Abogado de la Compañía?:

Observaciones:



- **Culpa:** se debe seleccionar del listado si la culpa es del asegurado, del tercero o terceros o si la culpa es concurrente.

Configuración | Contabilidad | Tesorería | **Siniestros** | Emisión | Cobranza | Presupuesto | Pagos | Fondo Fijo | Reaseguro

Gestionar | Reclamantes | Siniestros | Actuaciones Judiciales

Usuario: RCASCALLAR
Perfil: Admin
Alertas | Agenda | Salir

Alta de SubSiniestro

Datos Generales | Franquicias | Datos Especificos | **Agregar SubSiniestro** | Datos Especificos SubSiniestro | Importes SubSiniestro | Autoridades | Juzgados | Testigos | Servicios | Reaseguros

Datos del Reclamo

Entidad:	Asegurados	Fecha Prescripción:	
Asegurado:	1-Cascallar, Ruben	Culpa:	< Seleccionar >
Fecha Reclamo:	30/11/2018	Recuperable:	Asegurado
Tipo de Bien:	Vehículos	Subrogable:	Concurrente
Detalle:	Estaba estacionado en Pringles 783 y cuando llego no estaba mi auto. Robo.	Tercero	
Cobertura:	Robo o Hurto Total	Terceros	
Moneda:	Pesos	Monto Reclamado:	
Póliza:	7	Sector:	< Ninguno >
Centro de Costo:	Casa Central		

Abogados Intervinientes

Estudio Jurídico de Parte:	< Seleccionar >	Tiene Abogado de Parte?:	<input type="checkbox"/>
Estudio Jurídico Compañía:	< Seleccionar >	Tiene Abogado de la Compañía?:	<input type="checkbox"/>

Observaciones:

- **Monto reclamado:** se debe ingresar un estimado del monto que se está reclamando. Para ingresar el monto usted debe hacer clic en el casillero, luego presionar “.” Agregar parte entera, presionar “.”, agregar parte decimal.



Alta de SubSiniestro

Datos del Reclamo

Entidad: Asegurados

Asegurado: 1-Cascallar, Ruben

Fecha Reclamo: 30/11/2018

Tipo de Bien: Vehículos

Detalle: Estaba estacionado en Pringles 783 y cuando llego no estaba mi auto. Robo.

Cobertura: Robo o Hurto Total

Moneda: Pesos

Póliza: 7

Centro de Costo: Casa Central

Fecha Prescripción:

Culpa: < Seleccionar >

Recuperable: ☐

Subrogable: ☐

Monto Reclamado: 145,000.00

Sector: < Ninguno >

Observaciones:

- **Sector:** Se debe elegir del listado el sector al que pertenece la póliza.



Alta de SubSiniestro

Datos del Reclamo

Entidad: Asegurados

Asegurado: 1-Cascallar, Ruben

Fecha Reclamo: 30/11/2018

Tipo de Bien: Vehículos

Detalle: Estaba estacionado en Pringles 783 y cuando llego no estaba mi auto, Robo.

Cobertura: Robo o Hurto Total

Moneda: Pesos

Póliza: 7

Centro de Costo: Casa Central

Sector: < Ninguno >

Lista de Sectores:

- LE-GERENCIA LEGALES
- LE-LEGALES
- LE-LEGALES TPP
- RH-GERENCIA RRHH
- RH-RECURSOS HUMANOS
- RM-GERENCIA DE SINIESTROS/RECEPCIÓN
- RM-MEDIACIONES
- RM-MEDIACIONES TPP
- RM-RECLAMOS Y MEDIACIONES
- RM-SINIESTROS CASA CENTRAL**
- RM-SINIESTROS INTERIOR
- RM-SINIESTROS TPP
- SI-GERENCIA/SISTEMAS
- Siniestros
- SI-SISTEMAS
- TE-CAUCION
- TE-DESPACHO
- TE-EMISION
- TE-RIESGOS VARIOS
- TE-TECNICA

Observaciones:

1.4.1 Datos Específicos de Sub siniestro

En este apartado se deberán completar las siguientes secciones

1.4.1.1 Sección Propietario

En esta sección se deben completar los datos del propietario del vehículo de la persona que reclama. En el ejemplo el propietario es Ruben Cascallar.



Modificación del SubSiniestro N°1 de la Denuncia N°14

Datos del Propietario y el Conductor del vehículo

Entidad: Propietarios

Propietario

Persona:

Tipo de Persona: Física

Tipo de Documento: Documento Nacional de Identidad

N° Documento: 21672297

C.U.I.T.: 20-21672297-4

Fecha de C.U.I.T. Válido:

Nombre: Ruben

Apellido: Cascallar

Sexo: Hombre

Fecha de Nacimiento: 01/01/1972

Estado Civil: Casado/a

Ocupación:

Grupo Afinidad: Casa Central


Entidad Pública?: ☐

Web Site:

Observaciones:

1.4.1.2 Sección Conductor

En esta sección se deben completar los datos del conductor del vehículo de la persona que reclama. En este caso, como fue un robo, no conducía nadie, sin embargo en el sistema es necesario completar los datos, por lo tanto deberás ingresar los datos del propietario del vehículo.



Modificación del SubSiniestro N°1 de la Denuncia N°14

Conductor

Persona:

Tipo de Persona:

Tipo de Documento: N° Documento:

C.U.I.T.: Fecha de C.U.I.T. Válido:

Nombre:

Apellido:

Sexo:

Fecha de Nacimiento: Estado Civil: Ocupación:

Grupo Afinidad: Entidad Pública?: ☐

Web Site:

Observaciones:

1.4.1.3 Datos del Vehículo

Se debe ingresar la información del vehículo del reclamante, en este caso el vehículo es del asegurado.

Datos del Vehículo	
Marca:	AUDI ▼
Año:	2013
Uso:	Particular ▼
Chasis:	XDRT045632
Color:	VERDE
Combustible:	Nafta ▼
Modelo:	A3 1.8T FSI ▼
Tipo:	Automovil Nacional ▼
Motor:	RRE216589TT
Patente:	Vehículos Mercosur ▼ AA198CZ
Estacionado?:	<input type="checkbox"/>

[Modificar SubSiniestro](#) [Volver](#)

Observaciones:



Una vez ingresados los datos, deberás presionar el botón de modificar subsiniestro para guardar la información y posteriormente presionar la flecha azul que se encuentra al final de los apartados para continuar.

Configuración | Contabilidad | Tesorería | **Siniestros** | Emisión | Cobranza | Presupuesto | Pagos | Fondo Fijo | Reaseguro

Gestionar | Reclamantes | Siniestros | Actuaciones Judiciales

Perfil: Admin | Alertas | Agenda | Salir

Modificación del SubSiniestro N°1 de la Denuncia N°14

Datos Generales | Franquicias | Datos Específicos | SubSiniestro | **Datos Específicos SubSiniestro** | Importes SubSiniestro | Autoridades | Juzgados | Testigos | Servicios | Reaseguro

C.U.I.T.: 20-21672297-4 Fecha de C.U.I.T Válido:

Nombre: Ruben

Apellido: Cascallar

Sexo: Hombre

Fecha de Nacimiento: 01/01/1972 Estado Civil: Casado/a Ocupación:

Grupo Afinidad: Casa Central Entidad Pública?: ☐

Web Site:

Conductor Habitual?: ☐

Registro Expedido Por:

Registro Categoría:

Se negó al Examen?: ☐

Registro Nro:

Registro Vto:

Examen Alcoholemia?: ☐

Datos del Vehículo

Marca: AUDI

Año: 2013

Uso: Particular

Chasis: XDRT045632

Color: VERDE

Combustible: Nafta

Modelo: A3 1.8T FSI

Tipo: Automovil Nacional

Motor: RRE216589TT

Patente: Vehículos Mercosur AA198CZ

Estacionado?: ☐

Modificar SubSiniestro Volver

Observaciones:



1.5 Importe Subsiniestro


En este apartado se deberán completar los siguientes campos:

- **Tipo de Reserva:** se debe escoger del listado, puede ser de gestión o SSN.

The screenshot shows the 'Importes SubSiniestro' form within the ESCUDO SEGUROS application. The top navigation bar includes icons for Configuración, Contabilidad, Tesorería, Sinistros, Emisión, Cobranza, Presupuesto, Pagos, Fondo Fijo, and Reaseguro. The user is identified as 'Usuario: RCASCALLAR' with the profile 'Admin'. The main title is 'Modificación del SubSiniestro N°1 de la Denuncia N°14'. The breadcrumb trail shows the path: Datos Generales | Franquicias | Datos Específicos | SubSiniestro | Datos Específicos SubSiniestro | Importes SubSiniestro | Autoridades | Juzgados | Testigos | Servicios | Reaseguros. The form itself is titled 'Agregar Importe al SubSiniestro' and contains the following fields: 'Tipo de Reserva' (a dropdown menu with 'SSN' selected and a list showing '< Seleccionar >', 'Gestion', and 'SSN'), 'Fecha' (a text input field), 'Cambio' (a text input field), 'Tipo de Gasto' (a dropdown menu with '< Seleccionar >'), 'Moneda' (a dropdown menu with '< Seleccionar >'), and 'Importe' (a text input field). At the bottom of the form are two buttons: 'Agregar' and 'Cancelar'.

Observaciones:

- **Fecha:** Vendrá cargada por defecto. Esta corresponde con la fecha en que fue presentada la denuncia.

 Configuración | Contabilidad | Tesorería | **Siniestros** | Emisión | Cobranza | Presupuesto | Pagos | Fondo Fijo | Reaseguro

Gestionar | Reclamantes | Siniestros | Actuaciones Judiciales

Usuario: RCASCALLAR
Perfil: Admin
Alertas | Agenda | Salir

Modificación del SubSiniestro N°1 de la Denuncia N°14

Datos Generales | Franquicias | Datos Específicos | SubSiniestro | Datos Específicos SubSiniestro | **Importes SubSiniestro** | Autoridades | Juzgados | Testigos | Servicios | Reaseguros

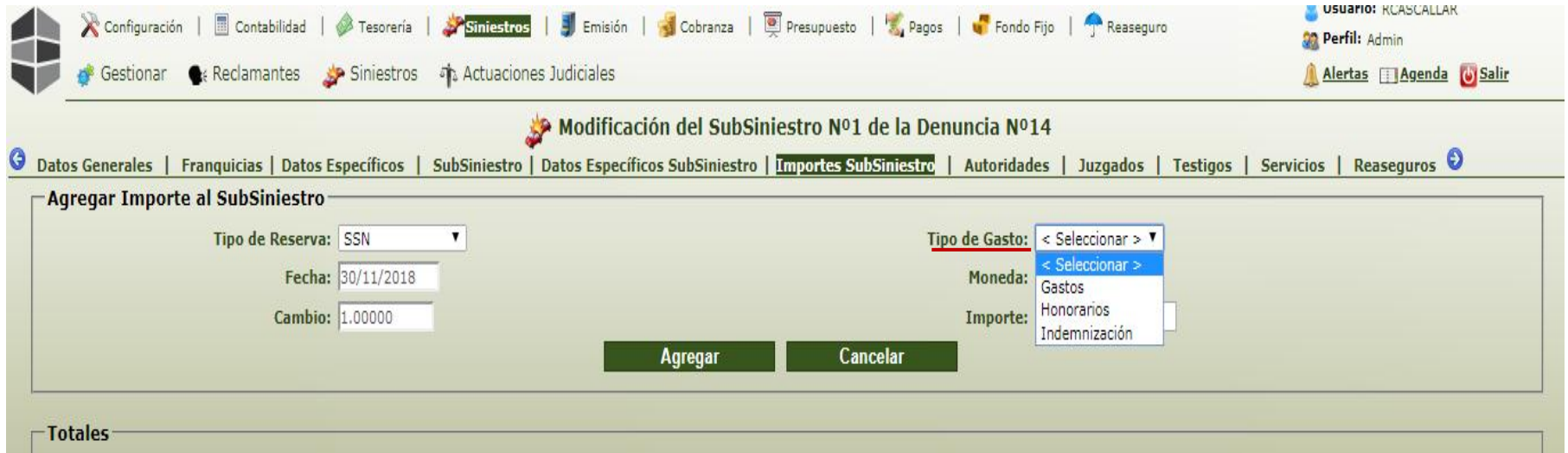
Agregar Importe al SubSiniestro

Tipo de Reserva:	SSN ▼	Tipo de Gasto:	< Seleccionar > ▼
Fecha:	30/11/2018	Moneda:	< Seleccionar > ▼
Cambio:		Importe:	

Agregar **Cancelar**

Observaciones:

- **Tipo de Gasto:** se debe escoger del listado, puede ser gastos, honorarios, indemnización.



Modificación del SubSiniestro N°1 de la Denuncia N°14

Datos Generales | Franquicias | Datos Específicos | SubSiniestro | Datos Específicos SubSiniestro | **Importes SubSiniestro** | Autoridades | Juzgados | Testigos | Servicios | Reaseguros

Agregar Importe al SubSiniestro

Tipo de Reserva: SSN
 Fecha: 30/11/2018
 Cambio: 1.00000

Tipo de Gasto: < Seleccionar >
 < Seleccionar >
 Gastos
 Honorarios
 Indemnización

Moneda:
Importe:

Agregar **Cancelar**

Totales

Observaciones:

- **Moneda:** se debe escoger del listado el tipo de moneda con la cual se liquidara el siniestro. Actualmente solo se utiliza pesos.



USUARIO: KCASCALLAN
Perfil: Admin
Alertas Agenda Salir

Configuración | Contabilidad | Tesorería | **Siniestros** | Emisión | Cobranza | Presupuesto | Pagos | Fondo Fijo | Reaseguro
Gestionar | Reclamantes | Siniestros | Actuaciones Judiciales

Modificación del SubSiniestro N°1 de la Denuncia N°14

Datos Generales | Franquicias | Datos Específicos | SubSiniestro | Datos Específicos SubSiniestro | **Importes SubSiniestro** | Autoridades | Juzgados | Testigos | Servicios | Reaseguros

Agregar Importe al SubSiniestro

Tipo de Reserva: SSN
Fecha: 30/11/2018
Cambio: 1.00000

Tipo de Gasto: < Seleccionar >
Moneda: \$
Importe: < Seleccionar >

Agregar Cancelar

Totales

Observaciones:



- **Cambio:** este campo se completa automáticamente al seleccionar el tipo de moneda pesos.

Configuración | Contabilidad | Tesorería | **Siniestros** | Emisión | Cobranza | Presupuesto | Pagos | Fondo Fijo | Reaseguro

Gestionar | Reclamantes | Siniestros | Actuaciones Judiciales

Usuario: RCASCALLAR
Perfil: Admin
Alertas | Agenda | Salir

Modificación del SubSiniestro N°1 de la Denuncia N°14

Datos Generales | Franquicias | Datos Específicos | SubSiniestro | Datos Específicos SubSiniestro | **Importes SubSiniestro** | Autoridades | Juzgados | Testigos | Servicios | Reaseguros

Agregar Importe al SubSiniestro

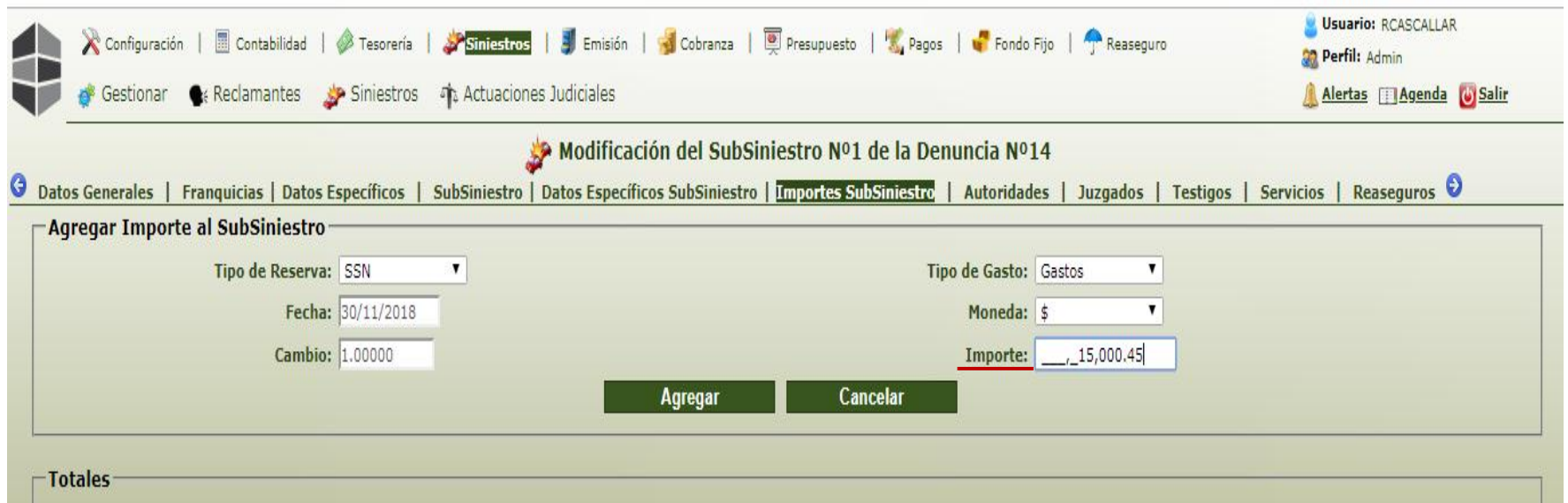
Tipo de Reserva:	SSN	Tipo de Gasto:	< Seleccionar >
Fecha:	30/11/2018	Moneda:	\$
<u>Cambio:</u>	1.00000	Importe:	

Agregar **Cancelar**

Totales

Observaciones:

- **Importe:** se debe agregar el importe estimado de la reserva. Para ello hacemos clic en el campo, una vez este pintado en color azul presionamos un “.” Ingresamos la parte entera luego otro “.” Y finalmente la parte decimal en el caso de que exista.



Usuario: RCASCALLAR
Perfil: Admin
Alertas Agenda Salir

Configuración | Contabilidad | Tesorería | **Siniestros** | Emisión | Cobranza | Presupuesto | Pagos | Fondo Fijo | Reaseguro
Gestionar | Reclamantes | Siniestros | Actuaciones Judiciales

Modificación del SubSiniestro N°1 de la Denuncia N°14

Datos Generales | Franquicias | Datos Específicos | SubSiniestro | Datos Específicos SubSiniestro | **Importes SubSiniestro** | Autoridades | Juzgados | Testigos | Servicios | Reaseguros

Agregar Importe al SubSiniestro

Tipo de Reserva: SSN
Fecha: 30/11/2018
Cambio: 1.00000
Tipo de Gasto: Gastos
Moneda: \$
Importe: 15,000.45

Agregar Cancelar

Totales

Observaciones:



Una vez ingresados los datos, deberás presionar el botón agregar y de esta manera se agregará satisfactoriamente el importe. En el caso de querer agregar más de un importe, se repiten nuevamente los casos hasta agregar todos los importes deseados.

[Configuración](#) | [Contabilidad](#) | [Tesorería](#) | **[Siniestros](#)** | [Emisión](#) | [Cobranza](#) | [Presupuesto](#) | [Pagos](#) | [Fondo Fijo](#) | [Reaseguro](#)

[Gestionar](#) | [Reclamantes](#) | [Siniestros](#) | [Actuaciones Judiciales](#)

Usuario: RCASCALLAR
Perfil: Admin
[Alertas](#) | [Agenda](#) | [Salir](#)

Modificación del SubSiniestro N°1 de la Denuncia N°14

[Datos Generales](#) | [Franquicias](#) | [Datos Específicos](#) | [SubSiniestro](#) | [Datos Específicos SubSiniestro](#) | **[Importes SubSiniestro](#)** | [Autoridades](#) | [Juzgados](#) | [Testigos](#) | [Servicios](#) | [Reaseguros](#)

Agregar Importe al SubSiniestro

Tipo de Reserva: < Seleccionar >
Fecha: 30/11/2018
Cambio:

Tipo de Gasto: < Seleccionar >
Moneda: < Seleccionar >
Importe:

Agregar **Cancelar**

Totales

Totales en Pesos a cambio actualizado

Importes

Acciones	T.Importe	T.Reserva	T.Gasto	Fecha	Importe	Cambio	Importe \$
	Estimación	SSN	Gastos	30/11/2018	\$ 15.000,45	1,00000	\$ 15.000,45

Observaciones:

Al agregar todos los importes deseados deberás almacenar la información en el sistema, para ello debes hacer clic en el botón que se encuentra en la parte inferior izquierda “Confirmar importes del subsiniestro” y así finaliza la carga de una denuncia en el sistema. Te encontrarás con otros apartados como: autoridades, juzgados y testigos que no son necesarios de completar al menos de que en el siniestro exista alguna de estas figuras.

Datos Generales | Franquicias | Datos Específicos | SubSiniestro | Datos Específicos SubSiniestro | **Importes SubSiniestro** | Autoridades | Juzgados | Testigos | Servicios | Reaseguros

Agregar Importe al SubSiniestro

Tipo de Reserva: < Seleccionar >

Fecha: 30/11/2018

Cambio:

Tipo de Gasto: < Seleccionar >

Moneda: < Seleccionar >

Importe:

Agregar

Cancelar

Totales

Totales en Pesos a cambio actualizado

Importes

Acciones	T.Importe	T.Reserva	T.Gasto	Fecha	Importe	Cambio	Importe \$
	Estimación	SSN	Gastos	30/11/2018	\$ 15.000,45	1,00000	\$ 15.000,45
	Estimación	Gestion	Gastos	30/11/2018	\$ 5.000,12	1,00000	\$ 5.000,12
	Estimación	SSN	Indemnización	30/11/2018	\$ 145.000,00	1,00000	\$ 145.000,00

Confirmar Importes del SubSiniestro

Volver